

Manual de Matrículas

Escola Superior de Saúde Norte
Da **Cruz Vermelha Portuguesa**

Índice

1. Acesso à plataforma INFORESTUDANTE
2. Realizar a matrícula/inscrição

1. Acesso à plataforma NONIO

Aceda ao link <https://inforestudante.essnortecvp.pt> e proceda à autenticação indicando as credencias utilizadas aquando da candidatura.



Figura 1 – Interface de registo e autenticação.

2. Realizar a matrícula/inscrição

O processo de matrícula/inscrição desenvolve-se numa sucessão de ecrãs devendo o aluno ter em atenção os campos de preenchimento obrigatório e todas as informações que lhe são apresentadas.

Depois de autenticado, clique no menu **Matrículas** disponível na sessão **Balcão Académico** para iniciar o processo de matrícula/inscrição.



Figura 2 - Menu para iniciar o processo de matrícula.

Apresentação dos termos associados à recolha e processamento dos dados devem ser lidos e compreendidos pelo aluno.

Matrículas

Atenção! Ainda não tem fotografia!
Para que seja solicitado um cartão de estudante de forma automática após o final do processo de matrícula e inscrição deverá submeter uma fotografia no sistema. Poderá fazê-lo através do seguinte link.

Recolha e processamento de dados

Bem-vindo ao Infostudente, sistema de informação da Escola Superior de Saúde Norte da Cruz Vermelha Portuguesa.

Para efeitos das presentes condições gerais de utilização entende-se por:

Instituição - a Escola Superior de Saúde Norte da Cruz Vermelha Portuguesa e/ou respectivas unidades orgânicas;
Utilizador - o estudante a quem foi atribuído um Login e Password para acesso ao sistema;
Sistema - o programa, denominado Infostudente, que permite realizar integralmente, em ambiente Internet/Intranet, as matrículas/inscrições na Instituição.

1- O utilizador deste sistema declara compreender e aceitar que:

- a) o Login e Password atribuídos para acesso ao sistema são pessoais e intransmissíveis, não sendo a Instituição responsável por utilizações indevidas que desses dados venham a ser feitas;
- b) os dados introduzidos e as escolhas efectuadas durante a sessão terão o mesmo valor e consequências dos fornecidos presencialmente junto dos Serviços competentes do Departamento Académico;
- c) é responsável pela veracidade das informações que introduzir no decurso da utilização do sistema;
- d) são devidos à Instituição, tanto o valor da propina e taxa de inscrição que inclui o seguro escolar, como o de eventuais emolumentos, que venham a ser apurados em decorrência das operações efectuadas, seja na execução ou na alteração da matrícula/inscrição;
- e) tem conhecimento da estrutura e da organização do plano curricular referente à matrícula/inscrição que vai efectuar, comprometendo-se a respeitar todos os requisitos e regras definidos pela Instituição;
- f) caso seja detectada qualquer anomalia no processo ou no sistema, poderá a Instituição, da forma que considere adequada, proceder à rectificação ou à não-aceitação da matrícula/inscrição, não representando o processo efectuado nestas condições qualquer garantia de aceitação por parte daquela;
- g) a informação introduzida no sistema será posteriormente validada pelos Serviços competentes. Das situações referidas na alínea anterior será o utilizador devidamente notificado.

2- O utilizador toma conhecimento que a Instituição:

- a) recolhe os dados para tratamento automatizado com finalidades académica, administrativa e para emissão de cartão de estudante por entidade com a qual a Universidade tenha estabelecido parceria;
- b) assegura as medidas técnicas necessárias à segurança e integridade das informações introduzidas no sistema, podendo o utilizador aceder aos seus dados e proceder à sua rectificação através de acesso automático ou presencialmente nos Serviços Académicos;

Continuar

Figura 3 – Informação sobre a recolha de dados.

Depois de ler a informação apresentada, clique em **Continuar** para avançar para o ecrã seguinte.

Matrículas

Informação Pessoal

Nome Completo: Ana Catarina Rodrigues Lassaal
 * Estado Civil:
 * Género: ☐ Masculino ☒ Feminino
 * Data Nascimento: 28-11-1987

Nacionalidade e Dados de Identificação

Nacionalidade: Portuguesa
 Tipo: Cartão de Cidadão Português
 País de Emissão: Portugal
 Data Emissão:
 * NIF: Portugal ☐ Alterar o país de emissão do NIF (por omissão o país da nacionalidade)
 Número:
 Local Emissão:
 * Data Validade: 11-01-2029

Naturalidade

* País: Portugal
 * Distrito:
 * Concelho:
 * Freguesia:

Filiação

* Nome Completo Pai: ☐ Incógnito
 * Nome Completo Mãe: ☐ Incógnito

Outros Elementos

(1) N.º de Identificação Bancária:
 (1) N.º Internacional de Identificação Bancária:
 (1) Swift Code:
 * Nome Cartão Aluno:

(1) Identificação da conta bancária a usar para eventuais pagamentos feitos pela Escola Superior de Saúde Norte da Cruz Vermelha Portuguesa

* Campos de preenchimento obrigatório.

Continuar

Figura 4 – Recolha de dados pessoais.

Recordamos que os campos assinalados com * são de preenchimento obrigatório.

O aluno pode, na interface seguinte, definir vários endereços de contacto, sendo necessário para o efeito clicar no botão **Adicionar Outros Endereços**.

Pode também alterar o endereço oficial apresentado ou continuar o processo de matrícula/inscrição, clicando no botão **Continuar**.

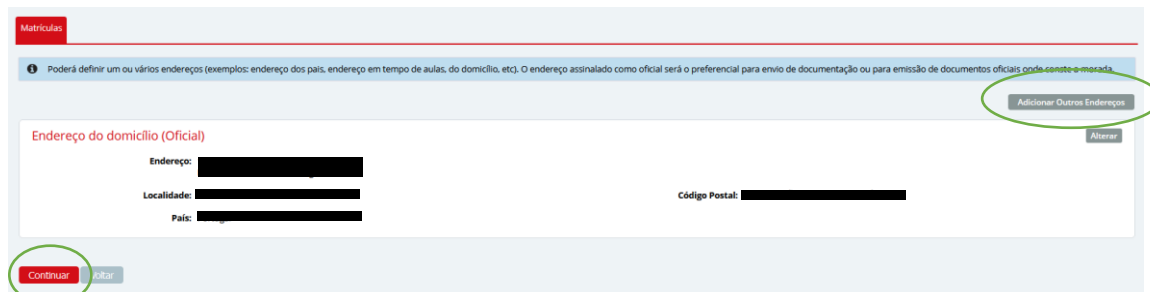


Figura 5 - Endereço de contacto.

Confirme o contacto oficial de email e altere o contacto de telemóvel ou adicione outro contacto clicando no botão **Adicionar Contacto**.

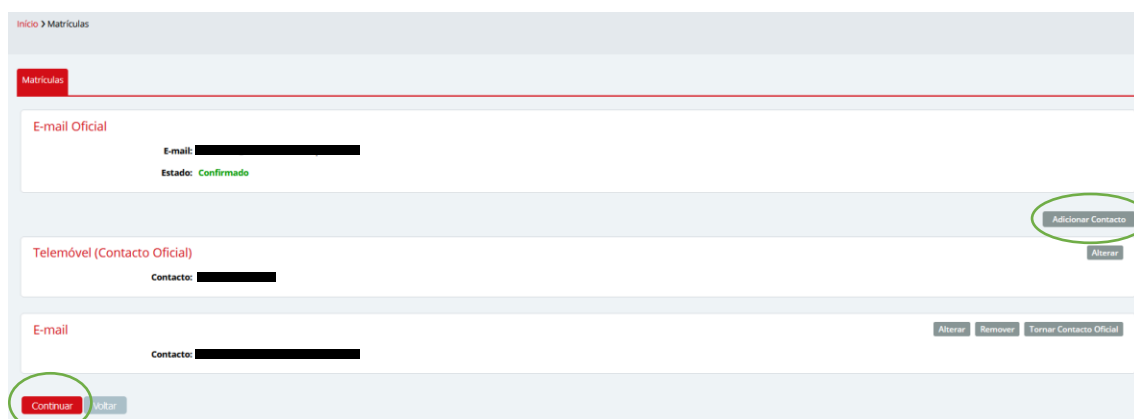


Figura 6 - Endereço de email oficial e contacto telefónico.

No ecrã seguinte tenha em atenção a indicação da data da última toma da vacina Anti-Tetânica que é obrigatória bem como a indicação dos campos assinalados como obrigatórios.

As autorizações para a divulgação da informação são solicitadas neste ecrã podendo ser alteradas mais tarde na área dos seus dados pessoais.

início > Matrículas

Versão de Testes

Matrículas

Deficiências

* Portador de deficiência? ☐ Sim ☒ Não

Tipo(s) de deficiência(s) de que é portador: ☐ Motora ☐ Visual ☐ Auditiva

☐ Outra

* Doença Orgânica? ☐ Sim ☒ Não

* Necessita de apoio? (1) ☐ Sim ☒ Não

(1) a Escola Superior de Saúde Norte da Cruz Vermelha Portuguesa dispõe de um Departamento de Apoio ao Estudante. Mais informação em: <https://www.essnortecvp.pt/ensino/apoio-ao-estudante/>

Contacto de Emergência

Nome:

Grau de Parentesco:

Contacto:

Observações:

Divulgação de Informação

* Autorizo que os meus contactos e dados académicos, nomeadamente, curso que frequento, média, ano curricular e área de especialização, sejam disponibilizados a Entidades Empregadoras: ☐ Sim ☒ Não

* Autorizo que os meus contactos e dados académicos, nomeadamente, curso que frequento, média, ano curricular e área de especialização, sejam disponibilizados a entidades internas da Escola Superior de Saúde Norte da Cruz Vermelha Portuguesa para efeitos de divulgação de informação diversa: ☐ Sim ☒ Não

* Pretendo receber informação sobre iniciativas e apoios na área do empreendedorismo: ☐ Sim ☒ Não

* Gostaria de ser contactado para conhecer melhor a oferta formativa da Escola Superior de Saúde Norte da Cruz Vermelha Portuguesa: ☐ Sim ☒ Não

* Campos de preenchimento obrigatório.

Continuar **Volta**

Figura 7 - Recolha de outros dados.

Clique no botão **Continuar** para avançar no processo de matrícula/inscrição.

Na interface seguinte o aluno confirma que pretende realizar a matrícula no curso onde foi colocado.

Matrículas

2023/2024 - Mestrado em Enfermagem de Reabilitação [ESSNORTECVPI]

Regime de Ingresso: Mestrado

* Deseja matricular-se? ☐ Sim ☒ Não

* Campos de preenchimento obrigatório.

Continuar **Volta**

Figura 8 - Confirmação de intenção de matrícula.

No ecrã seguinte o aluno confirma os dados oficiais indicados e o curso onde pretende fazer a matrícula/inscrição.

início > Matrículas

Matrículas

Informação Pessoal

Nome Completo:

E-mail:

Data Nascimento:

Endereço Oficial

Tipo: Endereço do domicílio

Endereço:

Localidade:

País: Portugal

Código Postal:

Matrícula

Curso: Mestrado em Enfermagem de Reabilitação

Código: M208

Número:

Ano Letivo: 2023/2024

Continuar **Volta**

Figura 9 - Confirmação dos dados pessoais e de contacto.

De seguida é apresentado um ecrã informativo a relembrar que deverá obrigatoriamente inscrever-se nas unidades curriculares que pretende frequentar este ano letivo.

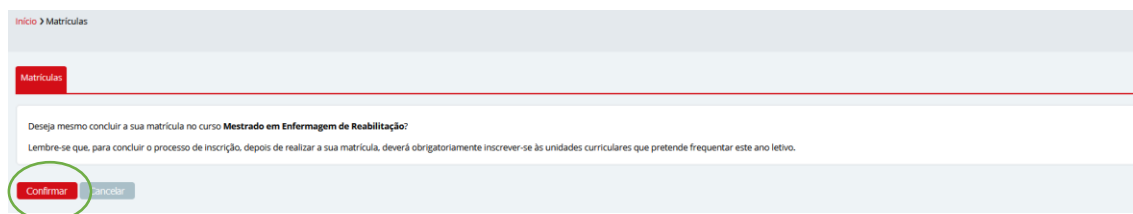


Figura 10 - Informação sobre a obrigatoriedade da inscrição nas unidades curriculares que pretende frequentar.

O preenchimento do inquérito RAIDES é de caráter obrigatório e todos os campos assinalados devem ser preenchidos pelo aluno.

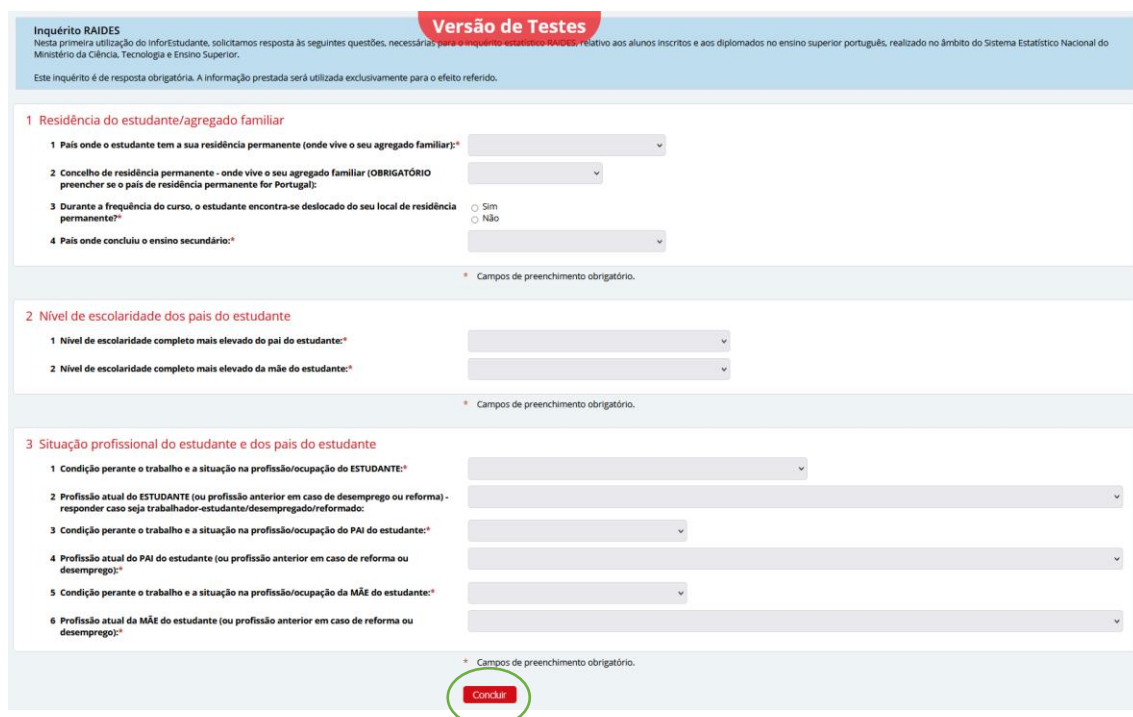


Figura 11 – Inquérito RAIDES.

Ecrã de confirmação dos dados pessoais antes de avançar para a inscrição. Neste ecrã o aluno pode corrigir/alterar os dados apresentados, clicando no respetivo botão **Alterar**.

Inscrições

Dados Pessoais

O preenchimento dos dados é da inteira responsabilidade do aluno. Leia com atenção as informações constantes desta ficha de inscrição.

Algumas verificações serão feitas após esta inscrição e poderão levar à anulação da inscrição em unidades curriculares. Fique atento aos avisos e/ou correio eletrónico (se o tiver fornecido) pois será devidamente informado dessas alterações.

Atenção: Se não for indicado um email oficial os serviços académicos da Escola Superior de Saúde Norte da Cruz Vermelha Portuguesa serão impossibilitados de contactá-lo pessoalmente sobre eventuais assuntos inerentes à sua situação académica.

O endereço oficial será utilizado, se o aluno assim o entender, para o envio dos documentos pedidos durante a inscrição.

É obrigatório que o email oficial esteja confirmado se o aluno se pretender inscrever a unidades curriculares opcionais lista aberta.

E-mail Oficial

E-mail: [Redacted]
Estado: **Confirmado**

Nacionalidade e Documento de Identificação Alterar

Nacionalidade: Portuguesa
Tipo: Cartão de Cidadão Português
Número: [Redacted]
País de Emissão: Portugal
Local de Emissão: [Redacted]
Data de Emissão: [Redacted]
Data de Validade: [Redacted]

Endereço do domicílio (Oficial) Alterar

Endereço: [Redacted]
Localidade: [Redacted]
País: Portugal
Código Postal: [Redacted]

Telemóvel (Oficial) Remover Alterar

Contacto: [Redacted]

Continuar Voltar

Figura 12 - Confirmação dos dados antes de avançar para a inscrição.

Na interface seguinte é apresentado o curso onde o aluno vai fazer a inscrição. Clique no botão **Selecionar** para avançar na inscrição.

Inscrições

Selecionar Curso para Inscrição

Nome	Ano Letivo	Estado	
Mestrado em Enfermagem de Saúde Mental e Psiquiátrica	2023/2024	Por Inscrever	Selecionar

Voltar

Figura 13 – Selecionar o curso que pretende fazer a inscrição.

No ecrã seguinte, existe uma área onde podem ser disponibilizados **avisos** que pretendem orientar o aluno no processo de inscrição.

Inscrições

Passo 1 de 5

Adicione a partir das diversas secções desta página as unidades curriculares que pretende realizar no ano letivo. Depois de adicionadas as unidades curriculares, a inscrição em frequência só se torna válida quando concluir todos os passos do assistente (prima o botão "Continuar" no final das páginas).

Inscrição em Frequência

Curso: Mestrado em Enfermagem de Saúde Mental e Psiquiátrica
Plano de Estudos: Mestrado em Enfermagem de Saúde Mental e Psiquiátrica
Ciclo: 2º Ciclo
Ano Letivo da Matrícula: 2023/2024
Data da Matrícula: 21-04-2023
Ano Letivo da Inscrição: 2023/2024
Ano Curricular: 1

Avisos

Tronco comum

- O CURSO DE MESTRADO EM ENFERMAGEM DE SAÚDE MENTAL E PSIQUIÁTRICA
 - Confere grau académico de Mestre
 - Habilita à atribuição do título profissional de Enfermeiro Especialista em Enfermagem de Saúde Mental e Psiquiátrica

Se já for titular do título profissional de Enfermeiro Especialista em Enfermagem de Saúde Mental e Psiquiátrica e se apenas pretende obter o grau académico de Mestre, em vez dos estágios, pode realizar uma das outras unidades curriculares estipuladas como opcionais (1º ano 2º semestre)

Limites de Créditos

	ECTS Possíveis	ECTS Utilizados	ECTS Disponíveis
ECTS 1º Semestre:	30	0	30
ECTS 2º Semestre:	30	0	30

Unidades Curriculares do Plano de Estudos

Não existem inscrições em unidades curriculares do plano de estudos.

Adicionar

Continuar **Voltar**

Figura 14 – Acesso aos Avisos e às UC do plano de estudos.

Clique em **Adicionar** na área Unidades Curriculares do Plano de Estudos para ter acesso às Unidades Curriculares do plano de estudos do curso onde fez a matrícula.

Tenha particular atenção quando no ano em que se está a inscrever existem disciplinas de opção e estas estão colocadas em grupos designados por Grupos de Opção. Pode consultar informação clicando em **Informação de Grupos de Opção**.

Selecione as Unidades Curriculares em que se pretende inscrever, tendo em conta as regras que estão definidas para o curso e clique no botão **Gravar**.

Inscrições

Mestrado em Enfermagem de Saúde Mental e Psiquiátrica

Ano	Inscriver	Nome	Código	Obrigatória	Área	ECTS	Informação de Grupos de Opção
1º	<input checked="" type="checkbox"/>	Conceção da Prática de Enfermagem Avançada	4603	Sim	ENF	4	1º Semestre
1º	<input type="checkbox"/>	Desenvolvimento de Projeto de Dissertação/Trabalho de Projeto	4672	Não	ENF	15	2º Semestre
1º	<input checked="" type="checkbox"/>	Desenvolvimento Pessoal e Comunicação Terapêutica	4668	Sim	ENF	7	1º Semestre
1º	<input checked="" type="checkbox"/>	Enfermagem de Saúde Mental e Psiquiátrica	4666	Sim	ENF	6	1º Semestre
1º	<input checked="" type="checkbox"/>	Estágio de Enfermagem de Saúde Mental	4671	Não	ENF	15	2º Semestre
1º	<input checked="" type="checkbox"/>	Ética e Deontologia Profissional	4605	Sim	FIL	2	1º Semestre
1º	<input checked="" type="checkbox"/>	Gestão, Liderança e Tomada de Decisão	4606	Sim	GEST	3	1º Semestre
1º	<input checked="" type="checkbox"/>	Investigação	4604	Sim	ENF	3	1º Semestre
1º	<input checked="" type="checkbox"/>	Modelos, Métodos e Técnicas de Intervenção em Saúde	4670	Sim	ENF	8	2º Semestre
1º	<input checked="" type="checkbox"/>	Neuropsicopatologia	4669	Sim	SAU	6	2º Semestre
1º	<input checked="" type="checkbox"/>	Promoção e Prevenção em Saúde Mental	4667	Sim	ENF	6	1º Semestre
2º	1)	Dissertação	4674	Não	ENF	30	
2º	1)	Estágio de Natureza Profissional com Relatório Final	4673	Não	ENF	30	
2º	1)	Trabalho de Projeto	4675	Não	ENF	30	

1) Não poderá efetuar inscrição nesta unidade curricular uma vez que é considerada de um ano curricular superior ao seu.

Gravar **Voltar**

Figura 15 - Lista de UCs disponíveis para inscrição.

Para avançar no processo de matrícula/inscrição clique no botão **Continuar**.

Inscrição em Frequência

Curso: Mestrado em Enfermagem de Saúde Mental e Psiquiátrica
Plano de Estudos: Mestrado em Enfermagem de Saúde Mental e Psiquiátrica
Ciclo: 2º Ciclo
Ano Letivo da Matrícula: 2023/2024
Data da Matrícula: 21-04-2023
Ano Letivo da Inscrição: 2023/2024
Ano Curricular: 1

Avisos

Tronco comum

- O CURSO DE MESTRADO EM ENFERMAGEM DE SAÚDE MENTAL E PSIQUIÁTRICA
 - Conferir grau académico de Mestre
 - Habilita à atribuição do título profissional de **Enfermeiro Especialista em Enfermagem de Saúde Mental e Psiquiátrica**

Se já for titular do título profissional de **Enfermeiro Especialista em Enfermagem de Saúde Mental e Psiquiátrica** e se apenas pretende obter o grau académico de Mestre, em vez dos estágios, pode realizar uma das outras unidades curriculares estipuladas como opcionais (1º ano 2º semestre)

Limites de Créditos

	ECTS Possíveis	ECTS Utilizados	ECTS Disponíveis
ECTS 1º Semestre:	30	31	0
ECTS 2º Semestre:	30	29	1

Unidades Curriculares do Plano de Estudos

Regime	Nome	Código	Ano Curricular	Estado	ECTS	
1.º Semestre	Conceção de Prática de Enfermagem Avançada	4603	1	A.	4	Remover
1.º Semestre	Desenvolvimento Pessoal e Comunicação Terapêutica	4668	1	A.	7	Remover
1.º Semestre	Enfermagem de Saúde Mental e Psiquiátrica	4666	1	A.	6	Remover
1.º Semestre	Ética e Deontologia Profissional	4605	1	A.	2	Remover
1.º Semestre	Gestão, Liderança e Tomada de Decisão	4606	1	A.	3	Remover
1.º Semestre	Investigação	4604	1	A.	3	Remover
1.º Semestre	Promção e Prevenção em Saúde Mental	4667	1	A.	6	Remover
2.º Semestre	Estágio de Enfermagem de Saúde Mental	4671	1	A.	15	Remover
2.º Semestre	Modelos, Métodos e Técnicas de Intervenção em Saúde	4670	1	A.	8	Remover
2.º Semestre	Neuropsicopatologia	4669	1	A.	6	Remover

Continuar

Figura 16 - Confirmação de inscrição nas UCs.

Caso o curso em que se está a inscrever tenha grupos de opções, o aluno deve confirmar as Unidades Curriculares, os grupos de opção e o número de ECTS necessários em cada um dos grupos.

Caso pretenda alterar a inscrição volte ao ecrã anterior clicando no botão **Voltar**. Se estiver tudo correto, clique no botão **Continuar** para passar ao ecrã seguinte.

Inscrições

Passo 2 de 5

Simulação do Percorso Académico [Incluindo inscrições]

Tronco comum [Não Concluído]

Opção 2 [Não Concluído]

ECTS Necessários: 30
ECTS Realizados: 0
ECTS de Créditos Anónimos: 0

Unidade Curricular	Código	ECTS
Estágio de Natureza Profissional com Relatório Final	4673	30
Dissertação	4674	30
Trabalho de Projeto	4675	30

Opção 1 [Concluído]

ECTS Necessários: 15
ECTS Realizados: 15
ECTS de Créditos Anónimos: 0

Unidade Curricular	Código	ECTS	
Estágio de Enfermagem de Saúde Mental	4671	15	✓
Desenvolvimento de Projeto de Dissertação/Trabalho de Projeto	4672	15	

Continuar

Figura 17 - Informação sobre os grupos de opção e as Unidades Curriculares em que se inscreveu.

Confirme se realmente se inscreveu em todas as Unidades Curriculares que pretende frequentar e clique no botão **Concluir**.

Resumo da Inscrição

Curso: Mestrado em Enfermagem de Saúde Mental e Psiquiátrica
Plano de Estudos: Mestrado em Enfermagem de Saúde Mental e Psiquiátrica
Ciclo: 2º Ciclo
Ano Letivo da Matrícula: 2023/2024
Data da Matrícula: 21-04-2023
Ano Letivo da Inscrição: 2023/2024
Ano Curricular: 1
Modo de Frequência: Tempo Integral

Limites de Créditos

	ECTS Possíveis	ECTS Utilizados	ECTS Disponíveis
ECTS 1º Semestre:	31	31	0
ECTS 2º Semestre:	31	29	2

Unidades Curriculares Inscritas

Regime	Nome	Código	Ano Curricular	Estado	ECTS
1.º Semestre	Conceção de Prática de Enfermagem Avançada	4603	1	A.	4
1.º Semestre	Desenvolvimento Pessoal e Comunicação Terapêutica	4668	1	A.	7
1.º Semestre	Enfermagem de Saúde Mental e Psiquiátrica	4666	1	A.	6
1.º Semestre	Ética e Deontologia Profissional	4605	1	A.	2
1.º Semestre	Gestão, Liderança e Tomada de Decisão	4606	1	A.	3
1.º Semestre	Investigação	4604	1	A.	3
1.º Semestre	Promoção e Prevenção em Saúde Mental	4667	1	A.	6
2.º Semestre	Ensaio de Enfermagem de Saúde Mental	4671	1	A.	15
2.º Semestre	Modelos, Métodos e Técnicas de Intervenção em Saúde	4670	1	A.	8
2.º Semestre	Neuropsicopatologia	4669	1	A.	6

Legenda do estado das inscrições: S.A. - Sujeta a Aprovação pelo coordenador de curso; A. - Aprovada; R. - Rejeitada

Concluir **Cancelar**

Figura 18 - Confirmação final da inscrição.

Conclua a inscrição assinalando que leu e compreendeu toda a informação que lhe foi apresentada e clicando no botão **Confirmar**.

Concluir Inscrição

Deseja mesmo concluir a sua inscrição em frequência para o ano letivo no curso **Mestrado em Enfermagem de Saúde Mental e Psiquiátrica**?

☒ Declaro que li e compreendi toda a informação apresentada durante este processo e que me considero o único responsável pela minha inscrição em frequência. Para os devidos efeitos, declaro igualmente que todas as notificações das decisões que venham a recair sobre requerimentos por mim apresentados através do InfoEstudante são enviadas para o meu endereço de correio eletrónico institucional, ficando as mesmas disponíveis neste sistema.

Confirmar **Cancelar**

Figura 19 – Conclusão da inscrição.

O processo está finalizado podendo fazer o download do resumo da inscrição.

Inscrição concluída

A sua inscrição no curso **Mestrado em Enfermagem de Saúde Mental e Psiquiátrica** foi efetuada com sucesso.

Anotação:
- Se desejar fazer o download do resumo da inscrição, clique aqui.

Deverá aceder ao item do menu **Propinas e Emolumentos** para proceder ao pagamento da Taxa de Matrícula (Inclui Seguro Escolar).

Página Inicial

Figura 20 – Acesso ao resumo da inscrição.

De forma a concluirmos o processo de matrícula, o mesmo requer o pagamento da respetiva taxa. Clique no menu **Propinas e Emolumentos** disponível na sessão **Balcão Académico**.

InforEstudante

- Geral
- Dados Pessoais
- Dados Curriculares
- Notificações
- Horário
- Inquéritos

Minhas Disciplinas

- Informação Geral
- Sumários
- Material de Apoio
- Fóruns Discussão
- Submissão de Trabalhos
- Inscrição em Avaliações
- Assiduidade
- Diário

Candidaturas

- Cursos
- Mobilidade Outgoing
- Mobilidade Incoming
- Un. Curriculares Isoladas
- Estágios de Verão

Balcão Académico

- Documentos
- Inscrições em Cursos
- Inscrições em Turmas
- Propinas e Emolumentos**
- Normas e Procedimentos
- Requerimentos

Consultas

- Pautas

21 - Menu para aceder a Propinas e Emolumentos.

Após finalizar a matrícula, é gerado os emolumentos associados ao processo: Taxa de Matrícula e Propina Mensal (diluída mensalmente por defeito). Proceda ao pagamento do emolumento **Taxa de Matrícula (inclui Seguro)**, clicando em **Pagar** e siga as instruções.

Itens a Pagamento

• Neste separador apenas são apresentados os valores **por pagar** para prestações de planos de pagamento. Para mais informação por favor aceda ao separador "Plano Pagamento".
• O campo "Descrição" apresenta, para além do nº da prestação a pagar pela formação em que se inscreveu, a entidade a quem está associado o pagamento, caso não seja o próprio Estudante. **Portanto, o pagamento da propina cabe ao Estudante sempre que não conste indicação nesse campo.**
Para mais informação clicar no botão de "Detalhes".

Mestrado em Enfermagem de Saúde Mental e Psiquiátrica [Matrícula 2023/2024]

Ano Letivo	Descrição	Total	Data Limite	Vencida	Pagamento	Ação
2023/2024	Taxa de Matrícula (inclui Seguro)	390.00 €	21-04-2023	Não	Não	Pagar
2023/2024	1.ª Prestação	310.91 €	26-09-2023	Não	Não	Pagar
2023/2024	2.ª Prestação	310.91 €	10-10-2023	Não	Não	Pagar
2023/2024	3.ª Prestação	310.91 €	10-11-2023	Não	Não	Pagar
2023/2024	4.ª Prestação	310.91 €	10-12-2023	Não	Não	Pagar
2023/2024	5.ª Prestação	310.91 €	10-01-2024	Não	Não	Pagar
2023/2024	6.ª Prestação	310.91 €	10-02-2024	Não	Não	Pagar
2023/2024	7.ª Prestação	310.91 €	10-03-2024	Não	Não	Pagar
2023/2024	8.ª Prestação	310.91 €	10-04-2024	Não	Não	Pagar
2023/2024	9.ª Prestação	310.91 €	10-05-2024	Não	Não	Pagar
2023/2024	10.ª Prestação	310.91 €	10-06-2024	Não	Não	Pagar
2023/2024	11.ª Prestação	310.90 €	10-07-2024	Não	Não	Pagar
Total:		3810.00 €				

22 – Emolumentos a pagar.

Obrigada!